



Le Compte Asso

Le site officiel de gestion d'association



**ACADÉMIE
DE RENNES**

*Liberté
Égalité
Fraternité*

Le “Compte Asso”

Guide pratique et illustré à l’usage des associations d’Ille-et-Vilaine

FDVA 2 : Fonctionnement / Innovation

Les demandes de subvention du **FDVA 2** “Fonctionnement/Innovation” s’effectuent désormais **uniquement** par l’intermédiaire d’une procédure dématérialisée : le “**Compte Asso**”

Afin de vous accompagner au mieux dans votre démarche, la Délégation Régionale Académique Jeunesse, Engagement et Sports (DRAJES) et le Service départemental Jeunesse, Engagement et Sports (SDJES) d’Ille-et-Vilaine vous proposent ce tutoriel illustré.

Retrouvez aussi l’appel à projets, le calendrier et des ressources pour vous accompagner sur :

<https://www.ac-rennes.fr/article/fdva-soutien-au-developpement-de-la-vie-associative-122491>

A SAVOIR avant de démarrer :

Il s'agit de votre compte personnel et non celui de l'association que vous administrez.

Une fois que votre compte personnel sera créé, vous pourrez choisir l'association que vous voulez avoir en gestion dans Le Compte Asso (si vous avez des fonctions dans plusieurs associations, vous pourrez avoir accès à toutes ces associations).

De même, plusieurs personnes (*membres du bureau / administrateurs / salariés*) peuvent créer leur compte personnel et avoir accès à une même association.

Il est conseillé de **mettre à jour et de configurer votre navigateur** (dans les options Internet) pour qu'il accepte la saisie semi-automatique dans les formulaires. L'idéal est d'utiliser les navigateurs MOZILLA FIREFOX, GOOGLE CHROME ou SAFARI.

ATTENTION : La politique de sécurité entraîne une déconnexion de l'application au bout de 30 minutes si l'utilisateur ne change pas de page ou s'il ne clique pas sur un bouton « enregistrer ».

Le Compte Asso - Connexion

Pour créer un compte, rendez-vous à l'adresse suivante :

<https://lecompteasso.associations.gouv.fr/client/login>

The screenshot shows a login interface with a light purple header containing the word 'CONNEXION' in bold black letters. Below the header, there are two input fields: the first is labeled 'Adresse de messagerie' and the second contains a series of dots representing a password. To the left of the password field is a dark blue button with white text that says 'Mot de passe oublié ?'. Below these fields are two large dark blue buttons with white text: 'CONNEXION' and 'CRÉER UN COMPTE'. Annotations with arrows point to these elements: a blue arrow points from the 'Adresse de messagerie' field to the text 'Si vous possédez déjà un compte, renseignez vos identifiants et cliquez sur le bouton “connexion”'; another blue arrow points from the password field to the same text; a red arrow points from the 'Mot de passe oublié ?' button to the text 'Si vous avez oublié votre mot de passe, cliquez sur ce bouton puis renseignez votre email dans la page suivante. Ensuite, suivez la procédure indiquée'; and a yellow arrow points from the 'CRÉER UN COMPTE' button to the text 'Si vous n’avez pas de compte, cliquez sur “Créer un Compte et suivez la procédure de la diapo suivante...’

Si vous possédez déjà un compte, renseignez vos identifiants et cliquez sur le bouton “connexion”

Si vous avez **oublié votre mot de passe**, cliquez sur ce bouton puis renseignez votre email dans la page suivante. Ensuite, suivez la procédure indiquée

Si vous **n’avez pas de compte**, cliquez sur “Créer un Compte et suivez la procédure de la diapo suivante...”

Le Compte Asso - Création de compte

☒ M ☐ Mme

Nom

Prénom

Adresse de messagerie

Mot de passe

Veuillez renseigner le champ Mot de passe.

Confirmez le mot de passe

CRÉER CE COMPTE

RETOUR À LA PAGE DE CONNEXION

Renseignez tous les champs puis cliquez sur "Créer ce Compte"

Ensuite, rendez-vous sur votre boîte de messagerie (selon l'adresse mail déclarée) et cliquez sur le lien de validation qui vous a été envoyé.

ATTENTION

Il est possible que le mail ait été placé dans le dossier indésirable (spam).

AJOUTER UNE ASSOCIATION OU UN ÉTABLISSEMENT À CE COMPTE

Votre structure est : ☒ Une association ☐ Un autre type de structure (fondation, collectivité territoriale, entreprise...)

Saisissez le n° RNA ou n° SIREN de votre association

Saisir le numéro RNA (W47..... de votre association puis cliquez sur la loupe
Pour savoir où trouver ces informations, consultez la rubrique "Foire Aux Questions"



N° RNA

N° SIREN

Adresse :

Pouvez-vous confirmer que le n°RNA et le n°SIREN affichés sont bien ceux de votre association ?

☒ Oui

☐ Non

VALIDER

Vérifiez qu'il s'agit bien de votre association, indiquez si le numéro SIREN qui s'affiche est bien celui de votre association puis cliquez sur valider.

Si le numéro SIREN n'est pas correct, contactez l'assistance via le lien qui s'affiche en indiquant "non"



SÉLECTIONNER VOTRE FONCTION DANS CET ÉTABLISSEMENT

Menu déroulant !

Monsieur [REDACTED] veuillez déclarer votre fonction au sein de la structure [REDACTED]

Président


CERTIFICAT SUR L'HONNEUR

Les champs marqués d'un * sont obligatoires.

- ☐ * Je soussigné, [REDACTED] certifie être le/la Président de la structure [REDACTED] dont le siège est domicilié au [REDACTED] et de son établissement dont le Siret est le [REDACTED]. J'ai bien connaissance que le fait d'usurper l'identité d'un tiers ou de faire usage d'une ou plusieurs données de toute nature permettant de l'identifier en vue de troubler sa tranquillité ou celle d'autrui, ou de porter atteinte à son honneur ou à sa considération, est puni d'un an d'emprisonnement et de 15 000 € d'amende (article 226-4-1 du code pénal).
- ☐ J'atteste être valideur dans le cadre du dispositif du Compte Engagement Citoyen (CEC)

Le CEC recense vos activités de bénévolat et vous permet d'acquérir des droits à formation inscrits sur votre compte personnel de formation (CPF).

<https://www.associations.gouv.fr/cec.html>



The screenshot shows a dark blue header bar with a blurred background of hands. On the left, there is a dark grey box containing the following text: "Association : [redacted]", "N° RNA [redacted]", and "N° SIREN [redacted]". Below this box is a white button with the text "Consulter/modifier les informations administratives" and a right-pointing arrow. To the right of the dark grey box are two white buttons: "Demander une subvention" and "Demander remboursement Pass'Sport". A red arrow points from the central text below towards the "Consulter/modifier les informations administratives" button.



Avant de demander une nouvelle subvention, il est impératif de vérifier et de compléter les informations administratives de votre association.



Le Compte Asso - Compléter les informations administratives 1/5

Ces champs ne sont pas modifiables dans le Compte Asso.
Adressez-vous au greffe des associations (RNA) ou à l'INSEE (SIRET) pour apporter des modifications

➤ **Identité**

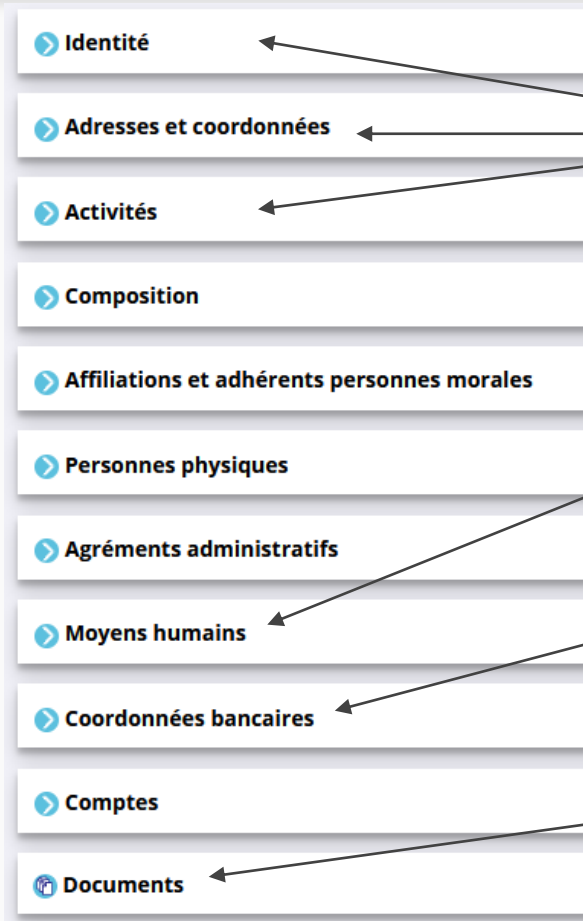
➤ **Adresses et coordonnées**

➤ **Activités**

Afin d'effectuer un changement concernant les aspects administratifs et déclaratifs de votre association, que ce soit pour modifier vos statuts ou déclarer la liste des dirigeants, vous pouvez :

- Utiliser le service en ligne : <https://www.service-public.fr/associations/vosdroits/R37933>
- Contacter le greffe des associations :
- <https://www.ille-et-vilaine.gouv.fr/Demarches-administratives/Associations/Associations#!/Associations>

Le Compte Asso - Compléter les informations administratives 1/5



Ces champs ne sont pas directement modifiables dans le Compte Asso. Adressez-vous au greffe ou à l'INSEE pour apporter des modifications. Ces informations doivent correspondre aux données figurant sur l'avis SIRET, consultable à l'adresse suivante : <https://avis-situation-sirene.insee.fr>

Ce champ est indispensable pour déposer un dossier FDVA 2

L'intitulé et adresse figurant sur le RIB doivent impérativement reprendre les données figurant sur l'avis SIRET.

Téléverser les documents obligatoires au format .PDF
Si plusieurs documents pour un même item, les regrouper dans un fichier ZIP (compressé) et téléverser ce dernier.

Le Compte Asso - Compléter les informations administratives 1/5

Indiquez ici le nombre d'adhérents de l'association

Indiquez ici le nombre de bénévoles (ponctuels, réguliers, administrateurs)

Indiquez ici le nombre de salariés éventuels et leur Équivalence en Temps Plein Travaillé (ETPT)

Cliquez ici pour ajouter les données

Moyens humains 18 bénévoles en 2022

	Adhérents total	Adhérents masculin	Adhérents féminin	Bénévoles	Volontaires	Salariés total	Salariés ETPT	Emplois aidés	Personnels autorité publique	Actions
2022	60	30	30	18	0	0	0	0	0	
2021										
2020										

Déclinez le genre de vos adhérents si vous en avez la possibilité







Indiquez ici le nombre de volontaires (service civique, service européen, etc.)
ATTENTION
Un volontaire n'est pas un bénévole ni un salarié de l'association !

Indiquez ici le nombre de personnes mises à disposition (fonctionnaire, mécénat d'entreprise)

Le Compte Asso - Compléter les informations administratives 1/5

Afin de vous faciliter la procédure, vous pouvez téléverser ici tous les documents nécessaires à votre demande de subvention.

ATTENTION : ne verser **que des documents au format **PDF** - La taille maximum acceptée est de **10Mo** par pièce.**

Téléverser	Type	
	Récépissé	Les documents tels que les statuts et la liste des dirigeants ne peuvent être modifiés ici. Ils sont issus des données du RNA. Pour toute modification, contacter le greffe des associations ou utiliser la téléprocédure.
	Liste dirigeants	
	Statuts	
	Rapport d'activité	Le rapport d'activité est le bilan de toutes vos activités et de vos perspectives que vous présentez tous les ans en Assemblée Générale Ordinaire. Il doit fidèlement refléter toutes vos activités.
	Budget prévisionnel	Le budget prévisionnel attendu ici est celui, global, de votre association. Il doit impérativement comporter la subvention demandée au titre du FDVA 2.
	Comptes annuels	Les comptes annuels sont les éléments présentés chaque année lors de votre Assemblée générale ordinaire. Il s'agit du budget réalisé de l'année N-1.
	Rapport du commissaire au compte / Bilan financier	
	Rapport financier annuel	

Une fois les informations administratives complétées (cf. page 9), vous pouvez saisir votre demande de subvention en cliquant sur le bouton “Demander une subvention” sur la droite.



The screenshot shows the 'Compte Asso' interface. At the top, there are two links: 'AJOUTER UNE NOUVELLE ASSOCIATION OU ÉTABLISSEMENT À CE COMPTE' on the left and 'SUIVI DES DÉMARCHES -' on the right. Below the left link, there is a dark grey box containing the text 'Association : [redacted]', 'N° RNA [redacted]', and 'N° SIREN [redacted]'. Below this box is a white button with the text 'Consulter/modifier les informations administratives' and a right-pointing arrow. To the right of the main content area, there is a sidebar with two white buttons: 'Demander une subvention' (highlighted with a red arrow) and 'Demander remboursement Pass'Sport'.

Le processus de demande de subvention s'effectue en 5 étapes
Lors du passage à l'étape suivante, les données sont automatiquement enregistrées.



Il est inutile de recommencer depuis le début

Si vous souhaitez revenir sur votre dossier plus tard, vous pouvez reprendre la saisie dans la rubrique “suivi des démarches” / « Voir les demandes de subvention »

ÉTAPE n°1 : sélectionner la subvention



Le Compte Asso - Saisir une nouvelle demande de subvention 2/5

Recherchez la subvention en indiquant le **code “2844”**. La subvention apparaît en dessous

RECHERCHER UNE SUBVENTION

⚠ Les subventions proposées sont filtrées automatiquement à partir de l'adresse du siège de l'association. Il est possible de retirer ce filtre en activant le bouton "Afficher toutes les subventions".

Recherche

▼ PLUS DE CRITÈRES

Nom du dispositif

Selectionnez un dispositif

Afficher toutes les subventions ☐

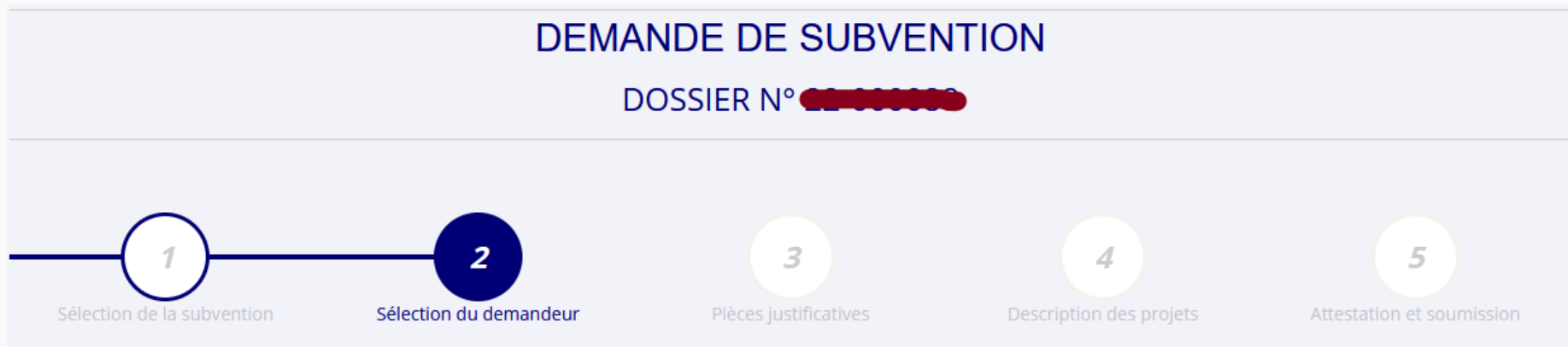
SÉLECTIONNER UNE SUBVENTION (1)

Code	Libellé	Dispositif	Type	Service instructeur	Campagne	Couverture
2842	FDVA 2 - Finistère (29)	Fonds de développement de la vie associative	Action,Fonctionnement	Service départemental - Finistère (SDJES)	2022	départemental - Finistère

SUIVANT >

Sélectionnez la subvention FDVA 2 “Fonctionnement” et/ou “Projets Innovants”.
Elle se met alors en surbrillance et la description de la subvention apparaît.
Cliquez ensuite sur le bouton **“suivant”**

ÉTAPE n°2 : sélectionner le demandeur



Le Compte Asso - Saisir une nouvelle demande de subvention 2/5

SÉLECTIONNER L'ÉTABLISSEMENT DEMANDEUR (PERSONNE MORALE)

NIC	Enseigne	Adresse	Type établissement
	Etablissement siège		Siège

Sélectionnez le demandeur en le mettant en surbrillance

Si vous avez bien rempli les informations administratives en amont, descendez jusqu'à l'encadré "Personnes désignées"

SÉLECTIONNER LE REPRÉSENTANT LÉGAL, LE SIGNATAIRE ET LA PERSONNE CHARGÉE DU DOSSIER


 Cochez les cases pour sélectionner les différents acteurs du projet. Un acteur peut avoir plusieurs rôles.

Civilité	Nom	Prénom	Fonction	Téléphone	Adresse électronique	Représentant	Signataire	Chargé du dossier	Actions
Monsieur	*****ux	An*****	Administrateur	0600000000	anxxxxx.-xxxxux@xxxx.com	<input type="radio"/>	<input type="radio"/>	<input checked="" type="radio"/>	 
Madame	*****ur	C*****	Présidente	0600000000	clxxxxx.xxxxxxxur@xxxxx.com	<input checked="" type="radio"/>	<input checked="" type="radio"/>	<input type="radio"/>	 

Indiquez qui est le représentant (président.e / co-président.e), le signataire de la demande et la personne chargée du dossier.
ATTENTION, si le signataire n'est pas le représentant, il vous sera demandé un "pouvoir" à l'étape suivante

SÉLECTIONNER LE RIB JOINT À LA DEMANDE

Nom titulaire	Nom de la banque	Domiciliation	iban	bic	Télécharger	Téléverser	Actions
*****ux	*****	*****	FR				 

Sélectionnez impérativement le RIB en le mettant en surbrillance (si vous l'avez déjà mis dans les documents préalablement, sinon cliquez sur téléverser  pour le joindre). Enfin, cliquez sur suivant pour passer à l'étape 3



L'adresse figurant sur le RIB doit **IMPERATIVEMENT** être identique :

- à l'adresse déclarée au Greffe des associations pour votre siège social (RNA)
- à l'adresse rattachée au numéro SIRET de votre association (siège et/ou établissement actif)

Si ce n'est pas le cas, faites le nécessaire en amont auprès de votre établissement bancaire pour actualisation de votre adresse RIB ou de l'INSEE pour l'actualisation du siège de l'association (en cas de déménagement par exemple).

Vous pouvez vérifier votre SIRET ici : <https://avis-situation-sirene.insee.fr/>

ÉTAPE n°3 : pièces justificatives



Le Compte Asso - Saisir une nouvelle demande de subvention 3/5

PIÈCES JUSTIFICATIVES

Avez-vous obtenu une subvention pour le même dispositif l'an passé ? ☐ Oui ☒ Non

LES DOCUMENTS DU DEMANDEUR

Type	Origine	Nom	Date de production / Chargement	Année de validité	Commentaires	Actions
Attestation d'affiliation		Aucun document de ce type trouvé.			Déposez ce nouveau document.	
Arrêté de l'agrément administratif		Aucun document de ce type trouvé.			Déposez ce nouveau document.	
Budget prévisionnel *	Association		11/01/2022 17h21	2022		
Comptes annuels *	Association		11/01/2022 17h24	2021		
Coordonnées bancaires (RIB) *	Association		11/01/2022 17h05			
Liste des dirigeants *	RNA	Non défini	01/07/2014 14h48	2014		
Rapport d'activité *	Association		11/01/2022 17h25			
Rapport du commissaire au compte / Bilan financier		Aucun document de ce type trouvé.			Déposez ce nouveau document.	
Rapport financier annuel		Aucun document de ce type trouvé.			Déposez ce nouveau document.	
Statuts *	RNA	Non défini	24/03/2010 17h52	2010		

Si vous avez déjà joint les documents de votre association via le « compte asso », vos documents ont été conservés.

S'il manque des documents, vous pouvez les téléverser grâce au bouton ci-contre :



Merci de vous reporter à la page suivante pour savoir quels documents attendus pour la demande de subvention FDVA 2.

ATTENTION : format PDF obligatoire

Ces documents sont
automatiquement
récupérés via le RNA

Statuts *

Liste des dirigeants *

Rapport d'activité *

Budget prévisionnel annuel *

Comptes annuels *

Bilan financier

Ribs *

Le RIB est
automatiquement ajouté à
l'étape 2

Le Rapport d'Activité est le bilan de toutes vos activités et de vos perspectives que vous présentez tous les ans en Assemblée Générale ordinaire. Il doit fidèlement refléter toutes vos activités. Il s'agit de celui de l'année passée (N-1)

Le Budget Prévisionnel attendu ici est budget global, de l'ensemble des charges et produits de votre association. Il doit impérativement comporter la subvention demandée au titre du FDVA 2. Il s'agit de celui de l'année de la demande de subvention (N). Il doit être obligatoirement présenté en équilibre (charges = produits).

Les Comptes Annuels sont les éléments présentés chaque année lors de votre Assemblée Générale ordinaire. Il s'agit du compte de résultat de l'année passée (N-1) qui a été présenté à l'Assemblée Générale ordinaire.

Le bilan est un document qui fait apparaître l'actif et le passif de l'association. Il est toujours présenté en équilibre.

LES DOCUMENTS SPÉCIFIQUES AU DOSSIER

Type	Origine	Nom	Date de production / Chargement	Année de validité	Commentaires	Actions
Autre	Aucun document de ce type trouvé.					

Si vous avez perçu en 2021 une subvention sur le même programme “FDVA 2 – Innovation”, vous devez téléverser dans cette rubrique le Cerfa 15059*02 “Compte rendu financier d’une subvention” au format PDF

Vous pouvez télécharger ce formulaire à l’adresse suivante :
<https://www.service-public.fr/associations/vosdroits/R46623>

Vous avez également la possibilité d’ajouter dans cette rubrique **d’autres documents** au format PDF, qui **seront utiles** à l’étude de votre demande.

Ceci est particulièrement vrai pour présenter une **description complète et détaillée** du projet qui permettra au service instructeur d’avoir une meilleure connaissance de vos actions.

Lorsque tous les éléments marqués d’un astérisque rouge sont téléversés, cliquez sur suivant pour passer à l’étape 4.

ÉTAPE n°4 : description des projets



Il s'agit ici de l'étape la plus importante puisqu'il s'agit de décrire l'objet de votre demande

CONSULTER / SAISIR LES PROJETS					TRANSFÉRER UN PROJET D'UN AUTRE DOSSIER
Intitulé	Montant demandé	État de saisie	Dupliquer	Actions	
Financement global		Incomplet		 	

Cliquez ici pour ajouter un projet

Rappel : Votre demande de subvention doit spécifier, au choix, s'il s'agit d'un soutien au titre du fonctionnement (= « Financement global ») ou de l'innovation (= « nouveau projet innovant »)

Une seule demande au total par association.

Cliquez ici pour reprendre un projet en cours de saisie ou le modifier

Cliquez ici pour supprimer un projet

Le Compte Asso - Saisir une nouvelle demande de subvention 4/5

Saisir l'intitulé de l'action dans le cadre d'une projet innovant.
Pour le "fonctionnement" indiquez le lien avec le projet associatif

Description

* Récurrence ☒ Première demande ☐ Renouvellement

* Intitulé

* Période ☒ Annuel

* Date de début * Date de fin

* Objectifs

* Description

* Type du projet

ENREGISTRER

Pour une demande de "fonctionnement,
indiquez 01/01/2022 et 31/12/2022

Dans le cadre d'un **projet innovant**, indiquez les objectifs de l'action et les besoins auxquels ils répondent.
Dans le cadre d'une **demande de fonctionnement**, indiquez ici la mention "sans objet - Fonctionnement"

Dans le cadre d'un **projet innovant**, détaillez notamment le projet d'action ainsi que ses modalités de diffusion.
Dans le cadre d'une **demande de fonctionnement**, indiquez ici votre projet associatif global et illustrez si possible par des actions concrètes.

Indiquez ici s'il s'agit d'une demande
"fonctionnement" ou "projet innovant"

Le Compte Asso - Saisir une nouvelle demande de subvention 4/5



Public bénéficiaire

* Statut

Sans objet

* Tranche d'âge

Sans objet

* Genre

Sans objet

* Nombre (au total)

0

Commentaire
(bénéficiaires)

Saisir un éventuel commentaire

ENREGISTRER

Indiquez ici quel sera le public bénéficiaire de l'action (projet innovant)
ou du projet associatif (fonctionnement).

Si les choix proposés dans les menus déroulants ne vous semblent pas correspondre pleinement à ce que vous souhaitez exprimer, utilisez le champ "commentaire" pour compléter.

Territoires

* Commentaire
(territoire)

Sans objet

ENREGISTRER

Indiquez ici quel sera le territoire bénéficiaire de l'action (projet innovant) ou du projet associatif (fonctionnement).

Il convient ici de préciser quelle sera l'échelon de la zone d'impact de votre action :
commune, bassin, communauté de communes, département, etc.

Le Compte Asso - Saisir une nouvelle demande de subvention 4/5

✓ Moyens humains

* Moyens matériels et humains

Sans objet

	Nombre de personnes	Nombre ETPT
Bénévoles participants activement à l'action/projet	<input type="text" value="0"/>	<input type="text" value="0"/>
Salarié	<input type="text" value="0"/>	<input type="text" value="0"/>
dont en CDI	<input type="text" value="0"/>	<input type="text" value="0"/>
dont en CDD	<input type="text" value="0"/>	<input type="text" value="0"/>
dont emplois aidés	<input type="text" value="0"/>	<input type="text" value="0"/>
Volontaires	<input type="text" value="0"/>	<input type="text" value="0"/>

* Est-il envisagé de procéder à un (ou des) recrutement(s) pour la mise en oeuvre de l'action/projet ?

☐ Oui ☒ Non

Indiquez ici quels seront les éléments humains et matériels mobilisés pour votre action ou projet.

ATTENTION

Un volontaire n'est pas un bénévole ni un salarié de l'association (non compté dans les ETPT)

[un temps plein = 1 ETPT 1 / 2 temps = 0.5 ETPT]

Le Compte Asso - Saisir une nouvelle demande de subvention 4/5



Pour les demandes au titre des projets innovants, indiquez ici les critères et indicateurs d'évaluation qualitatifs.
Pensez à enregistrer


Pour les demandes au titre du fonctionnement, les indicateurs d'évaluation permettent notamment de mesurer l'amélioration du fonctionnement et de la mise en œuvre du projet associatif

✓ Evaluation

* Indicateurs au regard des objectifs

Sans objet

Rang	Intitulé	Valeur minimum	Valeur maximum	Actions
<input type="text"/>	<input type="text"/>	<input type="text"/>	<input type="text"/>	 



ENREGISTRER

Pour les demandes au titre des projets innovants, indiquez ici les critères et indicateurs d'évaluation quantitatifs.
Pensez à enregistrer

Pour ajouter des critères, cliquez sur le bouton +

Pensez à enregistrer chacun des critères



Personne responsable du projet

* La personne responsable du projet est la même que celle responsable du dossier ?



Oui



Non

ENREGISTRER

Indiquez, dans cette rubrique, si la personne responsable du projet est la même que la personne responsable du dossier de subvention.

Si tel n'est pas le cas, indiquez "non" et sélectionnez dans la liste qui apparaît la personne concernée.

Si cette personne n'est pas dans la liste, il conviendra de l'ajouter manuellement via le bouton 

Le Compte Asso - Saisir une nouvelle demande de subvention 4/5

ATTENTION

Il est important de bien saisir tous les cofinancements demandés au titre de l'année N

Subvention demandée et cofinancements

Cette section doit être complète pour être validée.

Exercice du

01/01/2022

au

31/12/2022

2022

Vous devez saisir le montant demandé pour chaque service instructeur. Vous pouvez aussi indiquer les cofinancements en cliquant sur le bouton 'Ajouter un cofinancement'. Veuillez enfin cliquer sur le bouton 'ENREGISTRER' en-dessous du tableau pour faire apparaître le-s montant-s saisi-s dans le budget en-dessous.

Type	Nom	Montant demandé	Actions
Etat	Service départemental - Finistère (SDJES)	<input type="text"/>	 

Ajouter un cofinancement

ENREGISTRER

Saisir ici les différents cofinancements demandés au titre de l'année 2022 (mairie, EPCI, Conseil départemental, ANS, SDJES, politique de la ville, préfecture...)

Il s'agit ici de prévisionnel. Tous les cofinancements doivent impérativement être complétés.

Saisir ici le montant demandé au titre du FDVA. Il sera automatiquement reporté dans le budget prévisionnel de votre demande

Enregistrez chacun des cofinancements. Ils seront automatiquement reportés dans le budget prévisionnel de la demande

Le Compte Asso - Saisir une nouvelle demande de subvention 4/5

Remplir le budget prévisionnel de l'année N. Il s'agit du budget global de l'association pour une demande de fonctionnement et du budget de l'action pour une demande "projet innovant".

CHARGES	MONTANT	PRODUITS	MONTANT
CHARGES DIRECTES		RESSOURCES DIRECTES	
60 - Achats	0 €	70 - Vente de produits finis, de marchandises, prestations de services	0
Achats matières et fournitures	0		
		73 - Dotations et produits de tarification	0
Autres fournitures	0		
61 - Services extérieurs	0 €	74 - Subventions d'exploitation	1000
Locations	0	Etat	
		Service départemental - Finistère (SDJES)	1000
Entretien et réparation	0	75 - Autres produits de gestion courante	0 €
		Cotisations	0
Assurance	0	Dons manuels - Mécénat	0
Documentation	0	76 - Produits financiers	0

Les subventions demandées apparaîtront automatiquement

Veuillez respecter le ratio de 80% maximum entre le budget total de l'action et le total des subventions publiques que vous prévoyez qui intègre notamment le montant de la subvention FDVA 2 que vous sollicitez (Compte 74 – subventions d'exploitation)

**Un budget prévisionnel financier se présente en équilibre.
Il ne doit pas y avoir d'excédent ni de déficit.
Charges = Produits**

Une fois votre demande complète, le statut change et l'état de saisie apparaît comme "complet"

CONSULTER / SAISIR LES PROJETS					TRANSFÉRER UN PROJET D'UN AUTRE DOSSIER
Intitulé	Montant demandé	État de saisie	Dupliquer	Actions	
Actions 2022	1 000 €	Complet		 	
					

Vous ne pouvez saisir qu'un projet maximum :

- Soit 1 au titre du fonctionnement
- Soit 1 au titre des projets innovants

Une fois votre demande complète, cliquez sur suivant pour passer à l'étape 5

ÉTAPE n°5 : attestation et soumission



Le Compte Asso - Saisir une nouvelle demande de subvention 5/5

Sélectionnez l'option qui correspond à votre situation

Indiquez le lieu de réalisation de la demande

Vérifiez que le montant demandé correspond à votre demande

ATTESTATIONS

Pour valider cette demande de subvention, merci de remplir tous les champs de ce formulaire.

Je soussigné(e), *****UR CI**** représentant(e) légal(e) de l'association [REDACTED] déclare :

- ☐ que l'association est à jour de ses obligations administratives [?], comptables, sociales et fiscales (déclarations et paiements correspondants);
- ☐ exactes les informations administratives dans l'écran « Informations administratives » du compte association; [?]
- ☐ exactes et sincères les informations du présent formulaire, notamment relatives aux demandes de subventions déposées auprès d'autres financeurs publics;
- ☐ que l'association respecte les principes et valeurs de la Charte des engagements réciproques conclue entre l'État, les associations d'élus territoriaux et le Mouvement associatif, ainsi que les déclinaisons de cette charte;
que l'association a perçu un montant total et cumulé d'aides publiques (subventions financières et en nature) sur les trois derniers exercices (dont l'exercice en cours) : [?]
 - ☐ inférieur ou égal à 500 000 €
 - ☐ supérieur à 500 000 € [?]
- ☐ demander une subvention de [REDACTED] €;
- ☐ que cette subvention, si elle est accordée, sera versée au compte bancaire de l'association;

Fait le 11/01/2022 à

[< PRÉCÉDENT](#)[TRANSMETTRE >](#)

Une fois les informations complétées, cliquez sur “Voir le récapitulatif de la demande”. A ce moment, une fenêtre apparaît avec le CERFA récapitulatif de demande de subvention : pensez à l’enregistrer pour le conserver.

Cliquez sur transmettre pour envoyer votre demande. Une fenêtre s'ouvre (vous pouvez à nouveau télécharger le Cerfa). Appuyez ensuite sur “Confirmer la transmission”.

Transmission du dossier au service instructeur.
Vous n'aurez plus la possibilité de modifier le dossier.
Seul le service instructeur pourra vous redonner la main sur votre dossier.

Confirmer la transmission

Cette action va permettre de transmettre votre dossier au service instructeur.

Il ne sera alors plus modifiable, sauf si le service instructeur vous en laisse la possibilité. Vous allez aussi récupérer le Cerfa de votre dossier au format PDF.

Souhaitez-vous continuer ?

✓ Confirmer la transmission

↓ Télécharger le récapitulatif

✗ Annuler

Avant de transmettre votre dossier, vous pourrez « télécharger le récapitulatif » (CERFA n°12156*06)

C'est terminé !

Votre demande de subvention est envoyée au service instructeur et vous êtes redirigé vers l'écran "suivi de dossier" de votre Compte Asso.
A ce stade, vous ne pouvez plus modifier votre demande.

Toutefois, le service instructeur pourra être amené à vous renvoyer votre demande dans le "Compte Asso" pour que vous puissiez, si cela est nécessaire, y apporter des modifications.

Vous pourrez suivre tous les changements d'étape directement depuis le "Compte Asso"

A chaque changement ou demande de complément éventuel d'information, vous recevrez une notification sur l'adresse de messagerie que vous avez renseignée.

Vous pourrez ainsi suivre l'avancée de votre dossier depuis votre espace personnel de Compte Asso.

Voir la diapositive suivante

Le Compte Asso – Suivi de l'avancée du dossier de demande de subvention



Association : [redacted]

N° RNA [redacted] N° SIREN [redacted]

[Consulter les informations administratives](#) →

Saisir une subvention

Demander remboursement Pass'Sport

VOIR LES DEMANDES DE SUBVENTION

LES DOSSIERS EN COURS DE SAISIE

LES DOSSIERS TRANSMIS AU SERVICE INSTRUCTEUR

Dans la page d'accueil, vous pourrez suivre l'avancée de votre dossier transmis depuis votre espace personnel

Plus d'informations sur le FDVA 2 sur :

<https://www.ac-rennes.fr/article/fdva-soutien-au-developpement-de-la-vie-associative-122491>